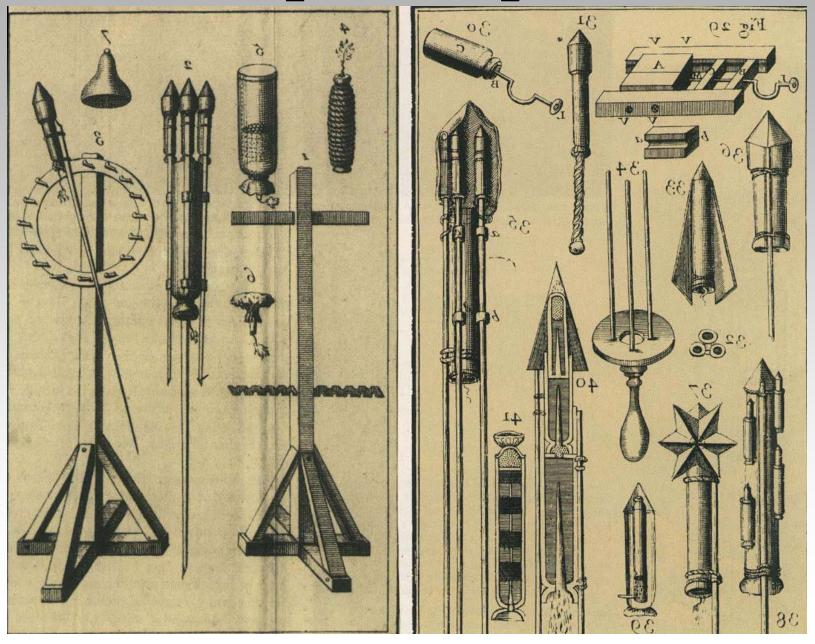


(Water Boost Rockets)

ජනක අඩස්සූරීය පරයේෂණ විදපාඥ නවීන තාක්ෂණය පිළිබඳ ආතර් සී ක්ලාක් ආයතනය




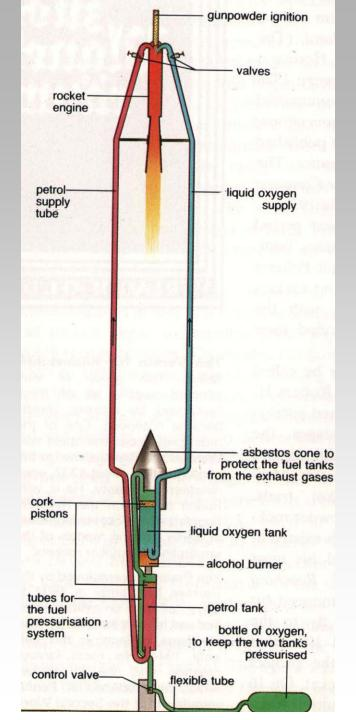
පුරාතන රොකට්ටු



දව ඉන්ධන රොකට්ටුවේ නිර්මාතෘ

රොබට් එචි ගොඩාඩ් (Robert H Goddard) 1926 මාරතු 16 වන දින පුවම ඉන්ධන රොකට්ටුව ගුවන් ගත කරන ලදී.






රෝකට් එන්ජිමක කිුයාකාරිත්වය.

- රොකට් එන්ජීන් පුතිකීයක එන්ජින් (*reaction* engines) වර්ගයකි.
- නිව්ටන්ගේ තුන්වන නියමය.

සෑම කියාවකටම සමාන වූද පුතිවිරුද්ද වූද පුතිකියාවක් ඇත. ("every action there is an equal and opposite reaction")

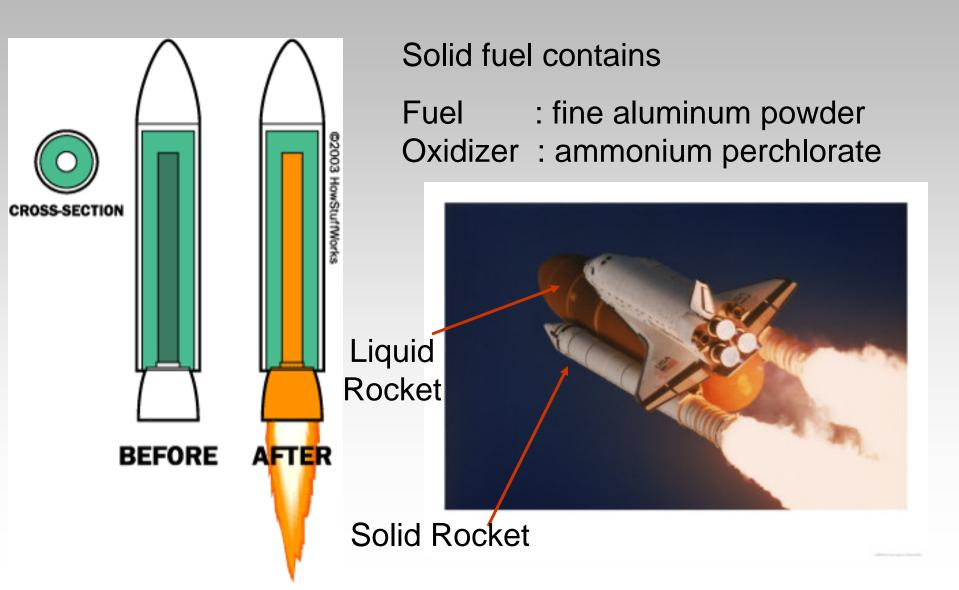






රොකට් එන්ජිම මගින් වාතස්කන්දයක් දහනය කරන අතර එම ස්කන්දය ඉතා වේගයෙන් රොකටයෙන් තෙරපනු ලබයි. මෙම කිුයාවට පුතිකිුයාව ලෙස රොකටය ඉදිරියට තල්ලුවේ.

Solid Fuel Rockets ඝන ඉන්ධන රෝකටය



Solid-fuel rocket engines have three important advantages:

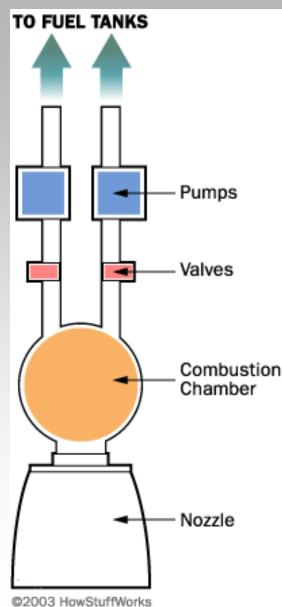
- Simplicity
- Low cost
- Safety

They also have two disadvantages:

> Thrust cannot be controlled.

- > Once ignited, the engine cannot be stopped.
- Solid-fuel rockets are useful for short-lifetime (like missiles), or for booster systems.
- When you need to control the engine, you must use a liquid propellant system.

Liquid-Propellant Rockets



- Liquid hydrogen and liquid oxygen used in the Space shuttle main engine
- Gasoline and liquid oxygen used in Goddard's early rockets
- Kerosene and liquid oxygen used on the first stage of the large saturn V boosters in the Apollo program
- Alcohol and liquid oxygen used in the German V2 rockets
- Nitrogen tetroxide/monomethyl hydrazine used in the
- Cassini engines

Water Rocket Propulsion

(ජල රොකට්ටුවේ මූලධර්මය)

• Water rockets are propelled by the principle of conservation of momentum (*mass x velocity*)

ජල රොකට්ටුවක් ඉදිරියට ගමන් කරන්නේ ගම්ෂතා සංස්ටිති නියමයට අනුව වේ.

• Newton's Third Law, Water expelled in one direction must be balanced by the rocket accelerating in the opposite direction.

ජල රොකට්ටුවෙන් ඉතා වේගයෙන් පිටවන ජලයේ ගම්පතාවයට සමාන ගම්පතාවයක් රොකට්ටුව මත පුතිවිරුද්ධ දිශාවට යෙදේ.



Thrust (තෙරපුම)

- The strength of a rocket is given by the Thrust. රොකට්ටුවක් මත බලය තෙරපුමෙන් ලබාදේ.
- Rocket thrust depends on both the nozzle size and the air the pressure.

රොකට්ටුවේ තෙරපුම එහි ජලයේ පීඩනය මත සහ නොසලයේ වර්ගඵලය මත රදා පවති.

$$Fhrust = 2PA$$
$$= 2P\pi \left(\frac{D}{2}\right)^{2}$$

When pressure in (Pa) and diameter in (m), Thrust is (N)








Thrust Duration (තෙරපුම් කාලය)

- Nozzle size නොසලයේ පුමාණය
- Water volume ජලය පුමාණය
- Air pressure ඇතුලත වාත පීඩනය

Longer duration can be achieved (වැඩි තෙරපුම් කාලයක් ලබා ගැනීමට)

- Narrow nozzle කුඩා නොසලයක්
- More water වැඩි ජල පුමාණයක්
- Lower pressure අඩු පීඩනයක්

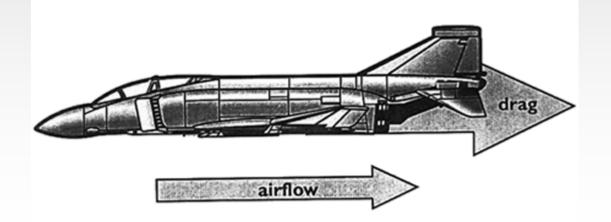


Drag (වාන පුතිරෝධය) Force of the air resistance on the rocket's motion

$$Drag = \frac{1}{2} \left[Cd \times A \times d \times v^2 \right]$$

 C_d = coefficient of drag

- A = front area of the rocket ඉදිරිපස වර්ගඵලය
- d = air density (typically $1.2kg/m^3$) වාත ෂනත්වය



Aerodynamic Stability වායු ගතික සමතුලිතතාවය

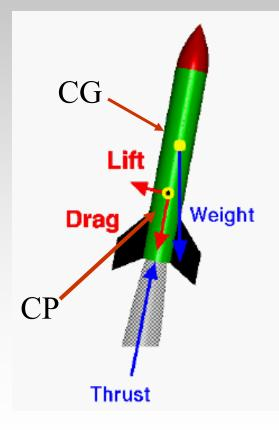
For a stable flight, the center of gravity (CG) is ahead of the center of pressure (CP). රොකටයක් ස්ථායි වීමට එම රොකටයේ ගුරුත්ව කේන්දුය පීඩන කේන්දුයට වඩා ඉහලින් පිහිටිය යුතුයි.

Center of pressure is the point on a body where the sum of the aerodynamic pressure acts, causing a force and no movement about that point.

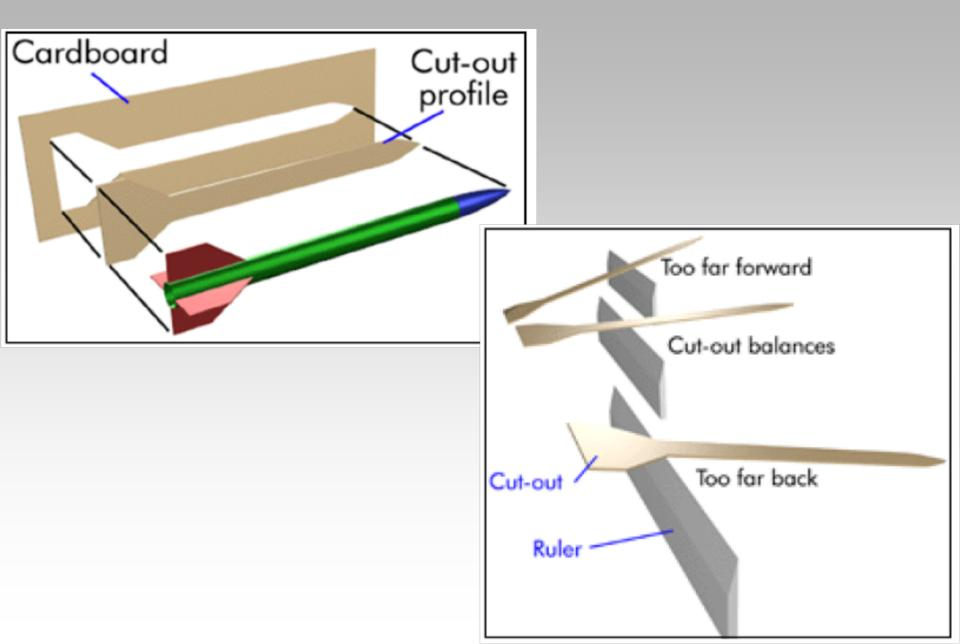
පිඩන කේන්දුය යනු සම්පුයුක්ත වායු ගතික පීඩන යෙදෙන ලක්ෂය වේ.

Center of mass of a system of particles is a specific point at which, for many purposes, the system's mass behaves as if it were concentrated.

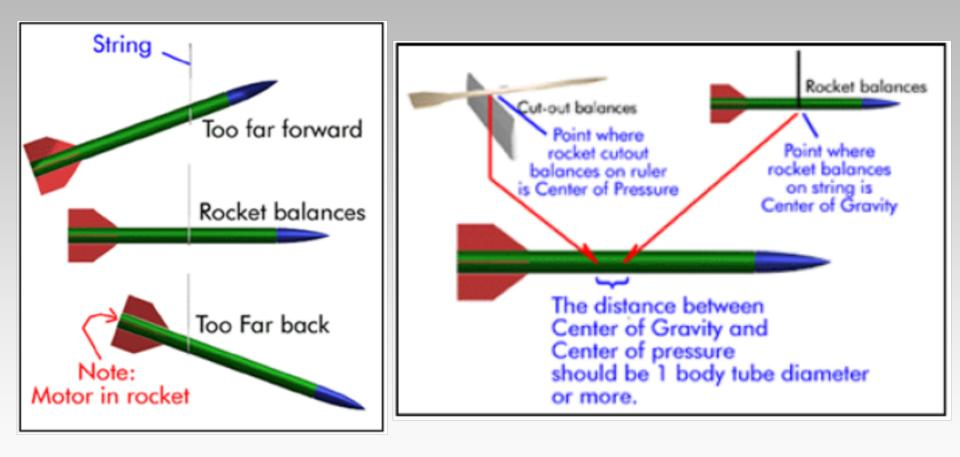
ගුරුත්ව කේන්දුය යනු රොකටයේ සම්පුයුක්ත බර යෙදෙන ලක්ෂයය වේ.

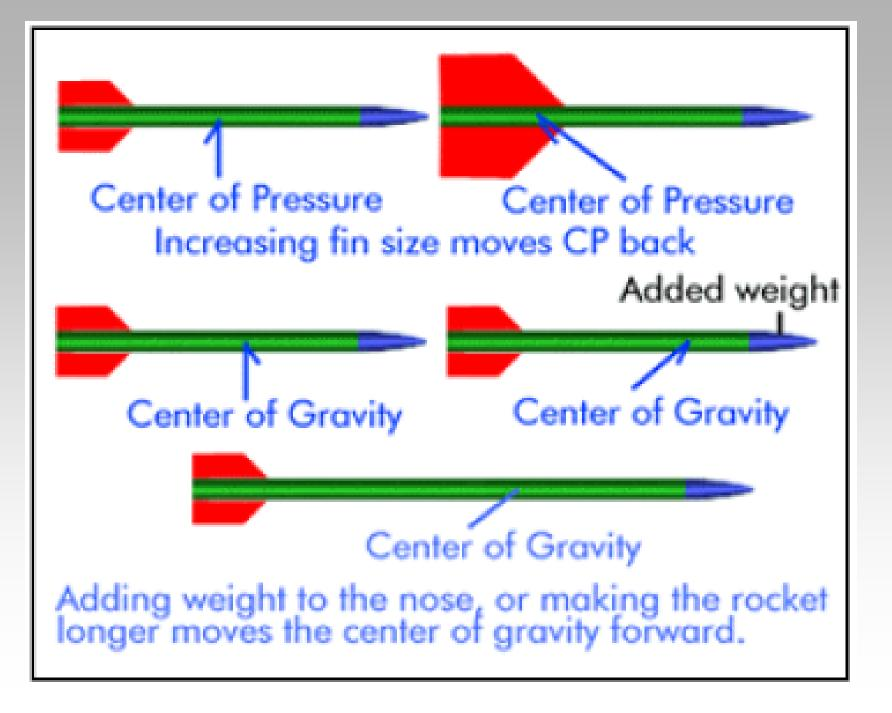


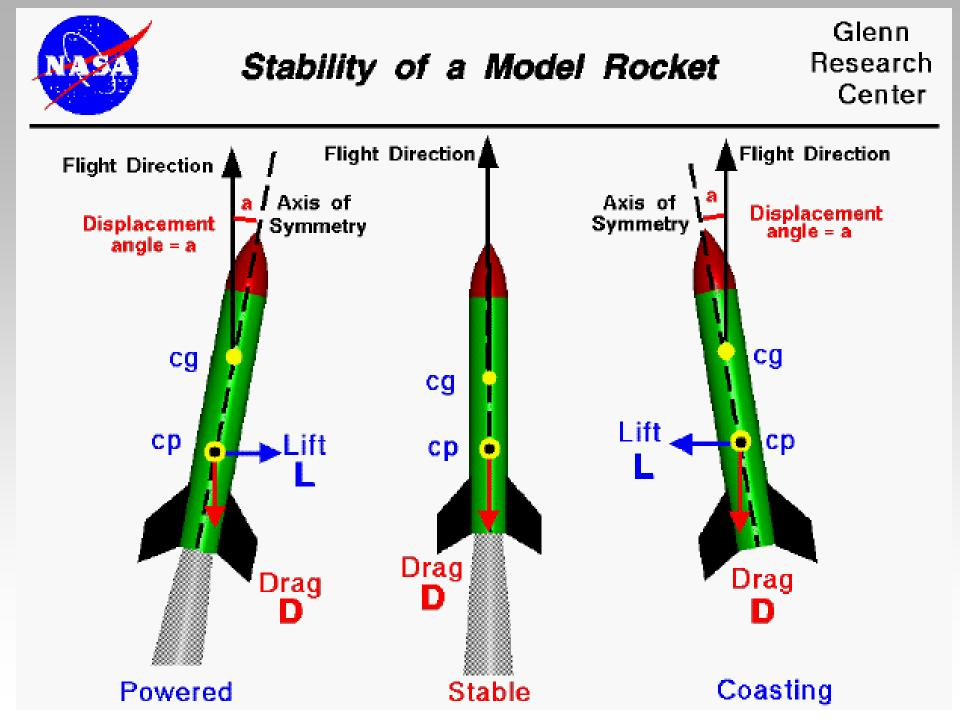
How to find the center of pressure (CP) of the rocket



How to find the center of gravity (CG) of the rocket





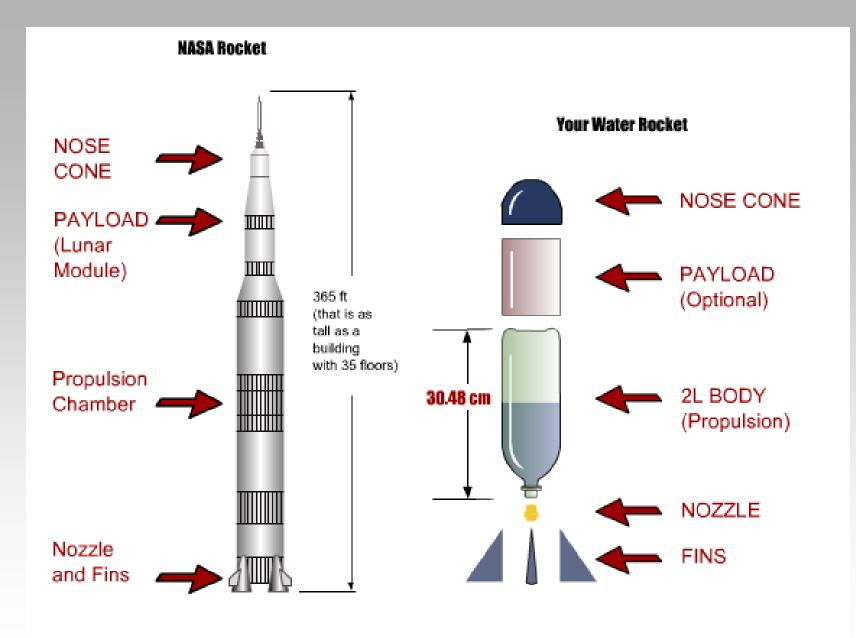


ජල පීඩක රෝකට්ටු

(Water Boost Rockets)


ජල පීඩක රෝකට්ටු වර්ග කිහිපයකි.

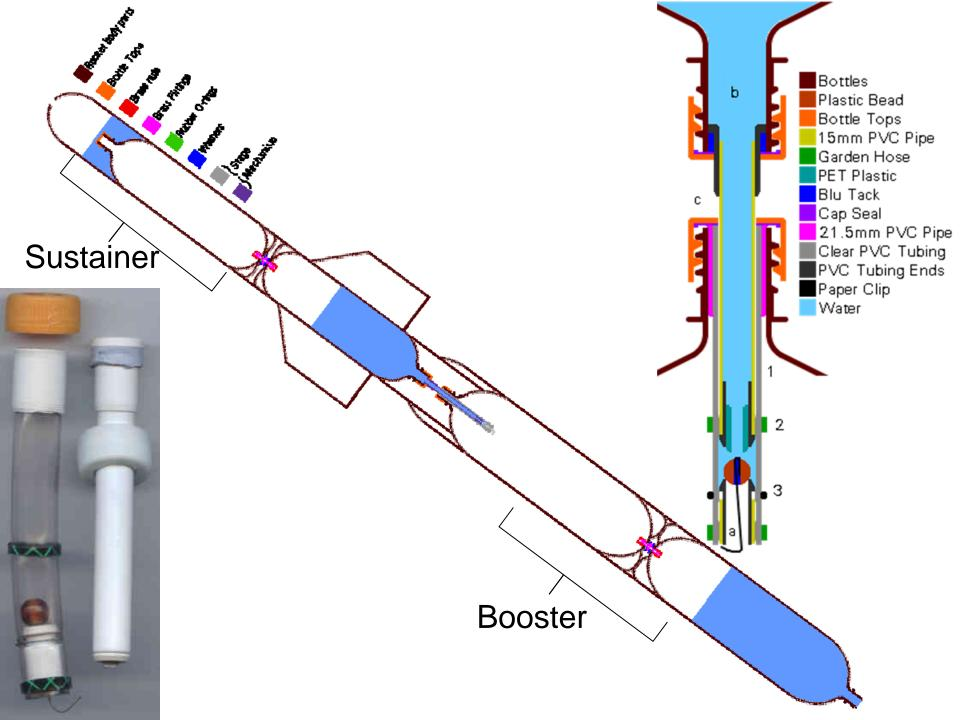
- එක පියවර රෝකට්ටු (one stage rockets)
- බහු පියවර රෝකට්ටු (multi-stage rockets)
- ອະດອີອິດ ອີຣັງສະເດີອ (barachute deploying)



Single stage

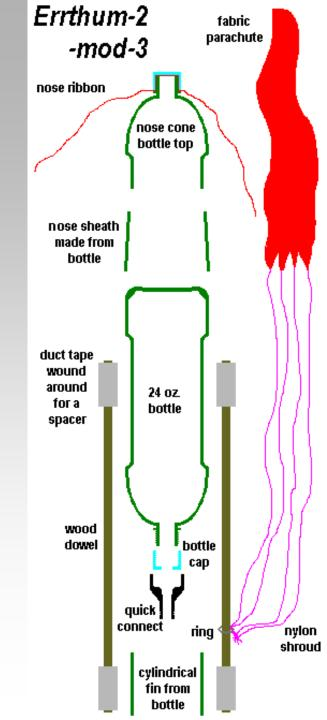
Double stage





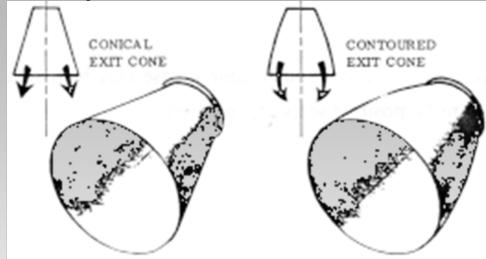
Rocket with a Parachute





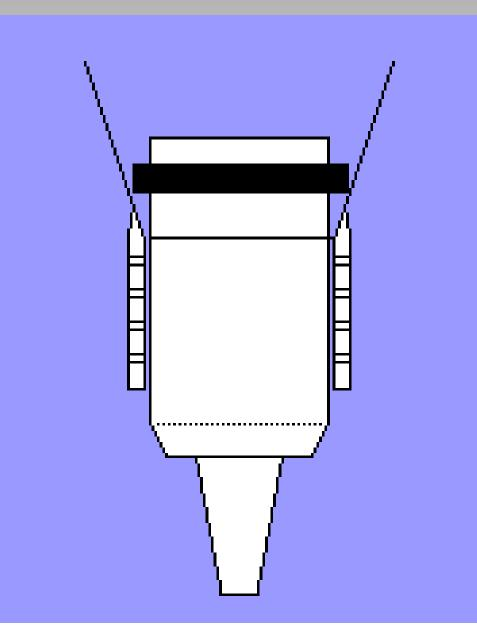
Nozzles

open-mouth nozzle





Restricted nozzles









Fin Sets


Ring Fin set



Use with restricted nozzle

Tripod Fin set





- Construct in many ways
- > Minimize the drag created by them- small & Thin
- Small fins far back be as effective as larger fins further forward

Safety - ආරක්ෂාව

- Only use bottles that made to contain carbonated drinks.
- Do not use more than 75 psi or 500kPa in 2 liter bottles.
- Cutting bottles can be dangerous.
- Releasing the rocket should not be done hands directly. It should be done by some remote mechanism.
- කාබනික බීම බෝතල් පමණක් භාවිතයට ගත යුතුවේ.
- ජල රොකට්ටුවේ පීඩනය කිසි විටෙක 75 PSI හෝ 500KPa නොඉක්මවිය යුතුයි.
- රොකට්ටුව නිදහස් කිරීම අතින් සිදු නොකල යුතු අතර ඒ සඳහා දුරස්ථව ක්‍රියාත්මක කරනයක් භාවිතා කල යුතුය.

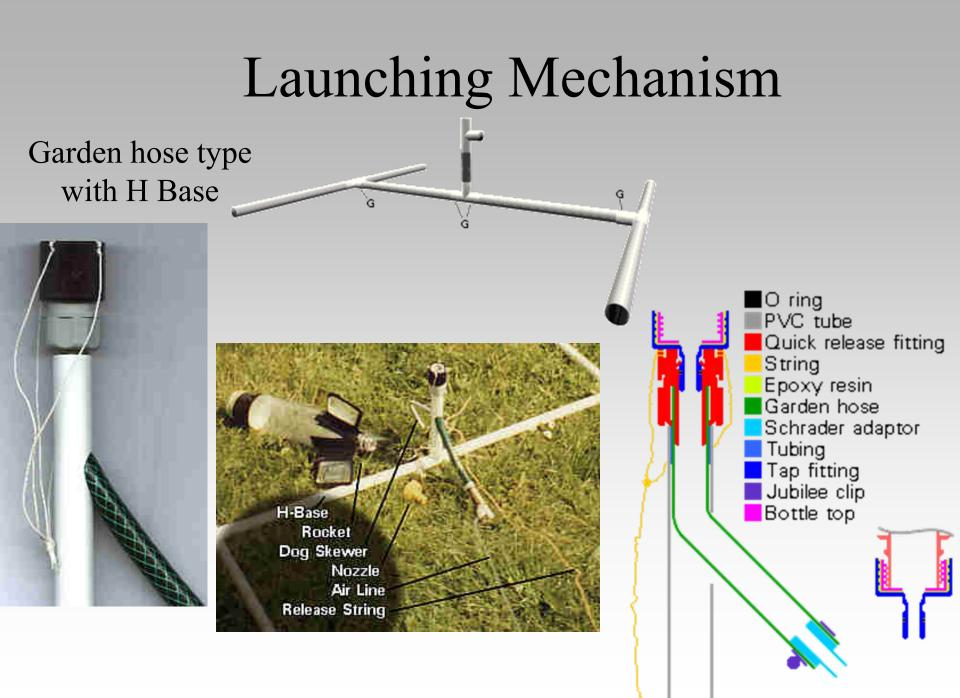
Pressure Conversions

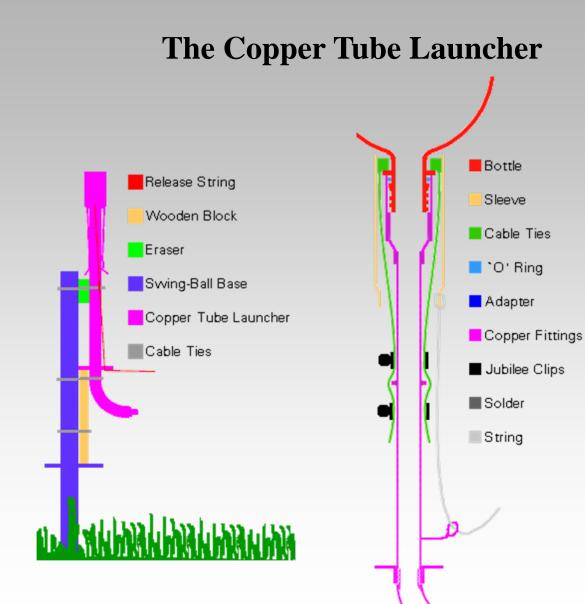
Unit	Conversion
1 torr	133.32 Pa
1 psi	68.948×10 ⁻³ bar
1 bar	10 ⁵ Pa



Launchers and Release Mechanisms

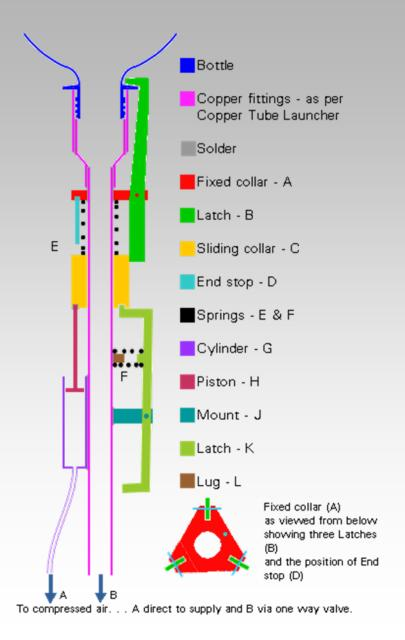
- Rubber stopper
- Garden hose fitting
- •The Copper Tube Launcher









Modified Copper Tube Launcher





















Different Uses of Water Rockets

- Product drop-tests
- Remote sensor delivery
- Acceleration/deceleration profiling
- Camera deployment
- Aerial photography
- Team-building exercises
- Engineering labor-pool development

Thank you &

Be a Rocket

Engineer